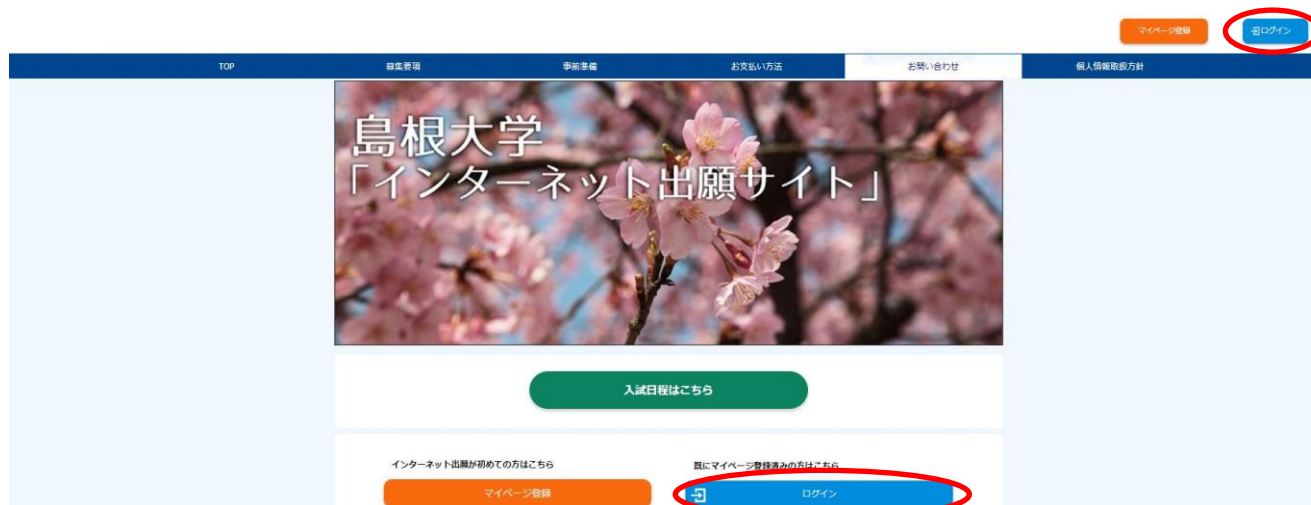


## 島根大学インターネット出願 入力例 【私費外国人留学生選抜】

### 1. マイページ登録後、「ログイン」をクリック



### ログインする

メールアドレス	<input type="text"/>
パスワード	<input type="password"/>

[パスワードを忘れた場合はこちら](#)

### 2. 「出願手続きを行う」をクリック



3. 入試の種類「私費外国人留学生選抜」に☑し、「次へ」をクリック

マイページトップ

1 入試・留意事項 2 出願する入試の情報 3 志願者情報 4 出願内容確認 5 出願申込完了 6 支払い

### 入試選択・留意事項

出願する入試の情報を正確に入力して、「次へ」ボタンを押してください。  
前のページに戻る際は、ブラウザ/バックではなく、「戻る」ボタンより戻ってください。

#### 入試選択

入試の種類 ☒ 私費外国人留学生選抜

次へ

戻る

☒ 上記内容を確認したうえで出願を申込みます

次へ

戻る

4. 出願する入試の情報(志望学部・志望学科, 志望単位, 選択科目(日本留学試験の科目), 日本留学試験)を入力し、「次へ」をクリック

マイページトップ

1 入試・留意事項 2 出願する入試の情報 3 志願者情報 4 出願内容確認 5 出願申込完了 6 支払い

### 出願する入試の情報

前のページに戻る際は、ブラウザ/バックではなく、「戻る」ボタンより戻ってください。

#### 私費外国人留学生選抜

志望学部・志望学科

法文学部 **選択可能**

☐ 法経学科 ☐ 社会文化学科

☐ 言語文化学科

総合理工学部 **選択可能**

☐ 物理工学科 ☐ 物質化学科

☐ 地球科学科 ☐ 数理科学科

☐ 知能情報デザイン学科 ☐ 機械・電気電子工学科

☐ 建築デザイン学科

#### 注意

選択科目について ※日本留学試験の科目を選択してください。

#### 日本留学試験

日本留学試験	必須	選択してください 成績を利用する回を入力してください。 ※人間科学部は「2022年度 第1回」「2022年度 第2回」「2023年度 第1回」のいずれかを選択してください。
受験番号(上2桁)	必須	12 (半角)
受験番号(中4桁)	必須	1234 (半角)
受験番号(下6桁)	必須	123456 (半角)

(志望単位等の画面は省略しています)

次へ

戻る

入学検定料 合計 17,000円

マイページトップへ

1 入試・留意事項

2 出願する入試の情報

3 志願者情報

4 出願内容確認

5 出願申込完了

6 支払い

## 志願者情報

志願者情報を入力の上、「次へ」を押してください。

### 写真

登録する写真

必須



写真選択へ

## 写真選択

顔写真データ(2MBまで)をアップロードしてください。

- ・脱帽、上半身、正面向、背景なし、出願前3ヶ月以内に撮影のカラー写真
- ・提出する写真は縦長であること（比率は縦4、横3が望ましい。）

- ・背景が白又はグレー等（カーテンや窓枠等が映っていないもの）
- ・顔の大きさが少なくとも写真の2分の1以上ある。
- ・両目が確認できる。
- ・眉の一部が写っている。

<使用できない写真の例>

- ・不鮮明なもの、背景が暗いもの、顔が横向きのもの、複数名で写っているもの、画像に加工を施しているもの、**印刷された写真をカメラで撮影したもの等**

### <良い例>

### <悪い例>

× 前景が目にかかっている

× 顔が小さすぎる

× 顔が大きすぎる

× 背景が暗い

× 暗すぎる

× 明るすぎる

写真ファイルを選択

マイページトップ

1 入試・募集事項 2 出願する入試の情報 3 志願者情報 4 出願内容確認 5 出願申込完了 6 支払い


### 志願者情報

志願者情報を入力の上、「次へ」を押してください。

写真

登録する写真

必須



写真選択へ >

クリア

志願者情報

その他、資格取得年 (Optional, Diplomas the applicant received)

資格名

例 国際バカロレア資格取得 (e.g. International Baccalaureate Diploma)

資格取得年

/ 
(年号数字)

個人情報保護方針

個人情報保護方針

必須

下記、個人情報取扱い方針を事前に確認いただきご了承の上、[同意する]を選択してください。

[個人情報取扱い方針](#)

☒ 同意する

次へ >

< 戻る

入学検定料 合計 17,000円

(現住所等の画面は省略しています。)

## 5. 出願内容を確認し、「この内容で登録する」をクリック

【注意】「この内容で登録する」ボタンをクリックすると、その後ご自身での入力内容の変更はできません。必ず内容を確認の上「この内容で登録する」ボタンをクリックしてください。

(住所入力、高校名・学科等の入力の誤りが多くなっておりますので、ご注意ください。)

マイページトップ

1 入試・募集事項 2 出願する入試の情報 3 志願者情報 4 出願内容確認 5 出願申込完了 6 支払い

### 出願内容確認

申込内容をご確認ください。  
決済情報は検定料支払時にいずれかひとつを選択していただきます。

決済情報

入学検定料 合計

17,000 円

決済情報:	クレジットカード	払込手数料	900 円	合計金額	17,900 円
決済情報:	セブンイレブン	払込手数料	650 円	合計金額	17,650 円
決済情報:	その他	払込手数料	650 円	合計金額	17,650 円

出願する入試の情報

私費外国人留学生選択

志望学部・志望学科

法文学部

社会文化学科

志望単位

志望単位

社会文化学科

【注意】「この内容で登録する」ボタンをクリックすると、その後ご自身での入力内容の変更はできません。必ず内容を確認の上「この内容で登録する」ボタンをクリックしてください。  
(住所入力、高校名・学科等の入力の誤りが多くなっておりますので、ご注意ください。)

この内容で登録する

< 戻る


この内容で出願申込をします。よろしいですか？

キャンセル

OK

## 6. 出願申込完了 受付番号が表示されるので、メモを取り控えておく

マイページトップへ



### 出願申込完了

お申込みありがとうございます。  
画面下のボタンを押し、次の手続きに進んでください。

#### 受付番号

234952763939

#### 手続き手順

お申込みは完了しましたが、お支払いがまだ完了していません。  
お申込み後に確認メールが配信されますが、ご利用のメール環境によっては配信が遅くなる場合があります。

**①まだお支払いは完了していません。**  
下の『引き続き支払う』ボタンを押し、お支払い手続きに進んでください。


②お支払い完了後、登録されたメールアドレスに「支払完了通知」が届きますので、  
マイページトップから志願票・その他出願書類（PDF）をプリンターで印刷し、書類郵送を行ってください。

引き続き支払う

マイページトップへ

## 7. 支払方法を選択し、入学検定料を支払う

マイページトップへ



### 支払い選択

次の支払い期限までに、ご希望のお支払い方法より、お支払いください。  
支払い期限までお支払いがなされないときは、お申込みは自動的に取り消されます。

#### 支払い内容

お支払い期限 2022/12/01 23:59

#### クレジットカードによるお支払い

入学検定料合計 入学検定料 17,000 円 払込手数料 900 円 合計金額 17,900 円

次のボタンをクリックし、お支払い手続きに進んでください。



クレジットカード支払い手続きへ進む

上記ボタンをクリックすると、外部サイトの画面に遷移します。  
外部サイトへ進んだ後はこのサイトへは戻れません。  
戻る場合は画面を閉じていただき、再度ログインが必要となります。

## セブンイレブンでお支払い

入学検定料合計	入学検定料 17,000 円	払込手数料 650 円	合計金額 17,650 円
---------	----------------	-------------	---------------

次のボタンをクリックし、お支払い手続きにお進みください。



[セブンイレブン支払い手続きへ進む](#)

上記ボタンをクリックすると、外部サイトの画面に遷移します。  
外部サイトへ進んだ後はこのサイトへは戻れません。  
戻る場合は画面を閉じていただき、再度ログインが必要となります。

## その他のお支払い

入学検定料合計	入学検定料 17,000 円	払込手数料 650 円	合計金額 17,650 円
---------	----------------	-------------	---------------

次のボタンをクリックし、お支払い手続きにお進みください。




[その他の支払い手続きへ進む](#)

上記ボタンをクリックすると、外部サイトの画面に遷移します。  
外部サイトへ進んだ後はこのサイトへは戻れません。  
戻る場合は画面を閉じていただき、再度ログインが必要となります。

9. 支払い完了後、マイページから「出願書類(PDF)の表示・印刷」をクリックし、出願書類を印刷 (宛名票はカラー印刷) する。出願書類提出用封筒宛名シートを封筒に貼り付けて、入学志願票及び調査書等出願に必要な書類を入れて送付する。(宛名シートが剥がれないよう、しっかり貼り付けてください。)

マイページトップへ



## 支払い完了

お支払いが完了しました。  
あなたの受付番号は以下の通りですので、大切に保存してください。

## 受付番号

234952763939

## 手続き手順

出願期間内に必ず届くように書類を郵送してください。  
インターネットの登録のみでは、出願は完了しませんので注意してください。  
マイページトップから志願票・その他出願書類 (PDF) をプリンターで印刷し提出してください。

[マイページトップへ](#)

## マイページ

## 出願申込一覧

[出願手続きを行う](#)

出願申込済(支払い済)

支払日時:	2022/10/14 14:59
受付番号:	234952763939
入試の種類:	私費外国人留学生選抜

[出願書類 \(PDF\) の表示・印刷](#)[申込内容を確認する](#)

【入学志願票】

※この時点では受験番号欄は空欄となっていますが問題ありません。

2024年度 島根大学入学志願票				234952763939 受験番号			
Shimane University Admission Application Form				436 (※志願者は記入しないでください)			
入試区分	私費外国人留学生選抜			志願学部 (Faculty)	法文学部		
フリガナ	〇〇 〇〇			志願単位 (Department)	社会文化学科		
氏名 (Name)	ローマ字(In Roman block capitals) 〇〇 〇〇			生年月日 (Date of Birth)	2003年5月1日		
現住所 (Present Address)	〒690-0823 島根県 松江市〇〇町 2-12			性別 (Sex)	男	国籍 (Nationality)	インドネシア
電話番号 (Phone)	090-0000-0000			メールアドレス (Mail Address)	test@test.co.jp		
日本国内の連絡先 (Mailing Address in Japan)	氏名 (Name)	(続柄 Relationship)		住所 (Address)	〒 Phone:		

日本留学試験受験番号				利用する試験			
12 * 1234 * 123456				2022年度 第2回			

利用科目								
日本語	総合科目	数 学		理 科			出 題 言語	
〇	〇	コース1	コース2	物理	化学	生物	日本語	英語
〇	〇	〇					〇	

出願資格 (Application Qualification)	学 歴 (Educational Background)				
		学校名 (Name Of School)	所在地 (Address of School)	正規の修業年数 (Required Year of Study)	入学及び卒業年月 (Year and Month of Entrance and Completion)
	初等教育 (Elementary Education)				入学(from) 卒業(to)
	中等教育 (Secondary Education)				入学(from) 卒業(to)
					入学(from) 卒業(to)
	高等教育 (Higher Education)				入学(from) 卒業(to)
Optional その他 資格取得年 Diplomas the applicant received					



234952763939



【チェックリスト】（送付の必要はありませんが、出願前にチェックしてください。）

**出願書類を送付する前に、次の事項について確認してください。**

（このチェック表は送付する必要はありません。出願書類のチェックにご利用ください）

確認内容	確認欄
<input type="checkbox"/> 入学志願票	
<input type="checkbox"/> 学業成績証明書及び卒業証明書（又は修了証明書）	
<input type="checkbox"/> 学業成績証明書及び卒業証明書（又は修了証明書）の和訳文 <input type="checkbox"/> 和訳文は志願者本人が訳したもので構いません。	
<input type="checkbox"/> TOEFLのTest Taker Score Report ※総合理工学部、材料エネルギー学部のみ	
<input type="checkbox"/> 志望理由書 <input type="checkbox"/> 志願者が日本語で自筆記入したものを同封していますか。	
<input type="checkbox"/> 日本留学試験のホームページからダウンロードした日本留学試験の成績確認書 日本国外で受験した方は、日本留学試験の成績通知書の写し （本学の選抜に成績を利用する回のもの） <input type="checkbox"/> 日本留学試験の成績は出願要件を満たしていますか。	

**\* 志望理由書の様式は**

**本学ホームページ入試情報からダウンロードできます。** (<https://www.shimane-u.ac.jp/nyushi/>)

**【入力内容の間違いに気づいた場合】**

入学検定料を支払った後に入力内容の間違いに気づいた場合は、やり直しできません。

入試課までメールにてご連絡ください。

連絡の際は、インターネット出願TOPページにてStep1の「>よくある質問はこちら」を確認し、

必要事項を漏れなくお知らせください。

送付先E-Mail: [epd-nnyushi@office.shimane-u.ac.jp](mailto:epd-nnyushi@office.shimane-u.ac.jp)



【出願書類提出用封筒宛名シート（カラー印刷）】

※ 宛名シートが剥がれないよう、しっかり貼り付けてください。

速

達

特定記録

TO JAPAN

〒690-8504

松江市西川津町1060

島根大学

教育・学生支援部  
入試課 行

234952763939

私費外国人留学生選抜 入学願書在中

志願学部	法文学部	志願単位	社会文化学科		
差出人	住所	〒690-0823 島根県 松江市〇〇町 2-12 電話番号 080-0000-0000			入試区分  私費外国人留 学生選抜
	氏名	〇〇 〇〇			

外

436



234952763939