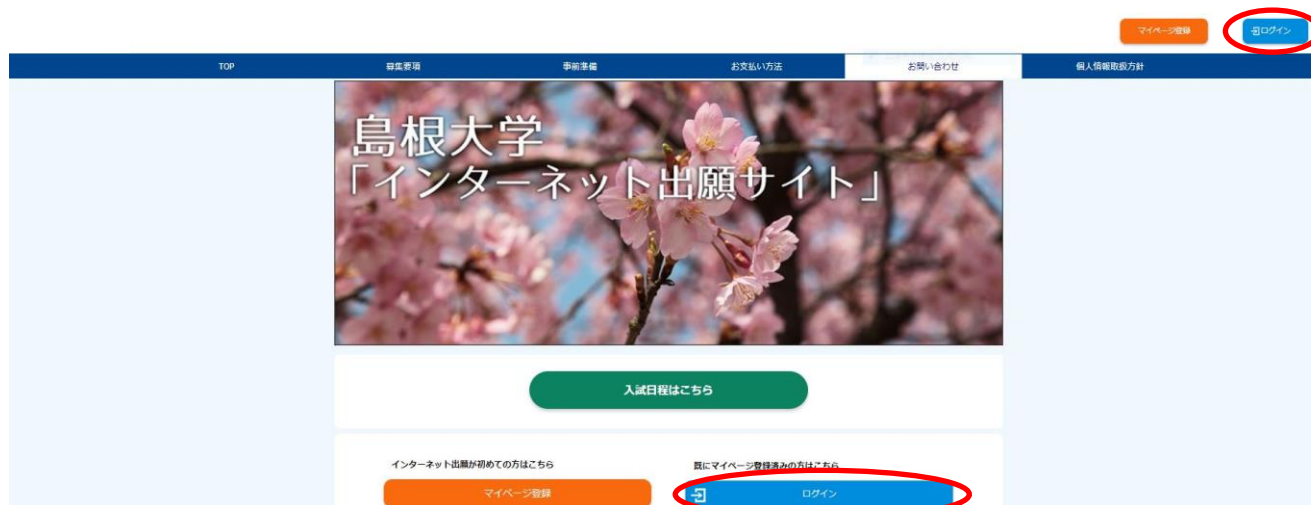


島根大学インターネット出願 入力例 【総合型選抜Ⅰ「へるん入試」】

1. マイページ登録後、「ログイン」をクリック



ログインする

メールアドレス	<input type="text"/>
パスワード	<input type="password"/>

[パスワードを忘れた場合はこちら](#)

2. 「出願手続きを行う」をクリック



3. 入試の種類総合型選抜 I 「へるん入試」に☑し、「次へ」をクリック

マイページトップへ

1 入試・留意事項 2 出願する入試の情報 3 志願者情報 4 出願内容確認 5 出願申込完了 6 支払い

入試選択・留意事項

出願する入試の情報を正確に入力して、「次へ」ボタンを押してください。
前のページに戻る際は、ブラウザバックではなく、「戻る」ボタンより戻ってください。

入試選択

入試の種類

☒ 総合型選抜I「へるん入試」
☐ 総合型選抜II

次へ

戻る

入学検定料 合計 0円

☒ 上記内容を確認したうえで出願を申込みます

次へ

戻る

4. 出願する入試の情報(志望学部・志望学科, 志望単位, 入学検定料免除許可)を入力し、「次へ」をクリック

マイページトップへ

1 入試・留意事項 2 出願する入試の情報 3 志願者情報 4 出願内容確認 5 出願申込完了 6 支払い

出願する入試の情報

前のページに戻る際は、ブラウザバックではなく、「戻る」ボタンより戻ってください。

総合型選抜I「へるん入試」

志望学部・志望学科

法文学部 選択可能

☐ 法政学科 ☐ 社会文化学科
☐ 国際文化学科

教育学部 選択可能

☐ 学校教育課程

総合理工学部 選択可能

☒ 物理工学科 ☐ 物理化学科

志望単位

志望単位 物理工学科(へるん特定型/地域志向入試・島根・鳥取)

入学検定料免除許可

入学検定料免除許可 **必須** 免除許可を受けていない

パスワード (免除許可を受けている方のみ)

次へ

戻る

入学検定料 合計 17,000円

志望単位によっては、試験の実施に関するデータを入力（学校教育課程Ⅱ類音楽科教育専攻（へるん特定型／芸術・スポーツ・技能入試）の場合は、特技試験を選択（下の画面参照））

マイページトップへ

1

2

3

4

5

6

入試・留意事項

出願する入試の情報

志願者情報

出願内容確認

出願申込完了

支払い

志願者情報

前のページに戻る際は、ブラウザバックではなく、「戻る」ボタンより戻ってください。

音楽科教育専攻実技

特技試験

必須

ピアノ

次へ

戻る

5. 【へるん特定型】地域志向入試、専門高校入試及びグローバル英語入試を第1志望，へるん一般型を第2志望として併願する場合は希望するを選択

マイページトップへ

1

2

3

4

5

6

入試・留意事項

出願する入試の情報

志願者情報

出願内容確認

出願申込完了

支払い

志願者情報

前のページに戻る際は、ブラウザバックではなく、「戻る」ボタンより戻ってください。

一般型併願

第2志望

必須

希望する

へるん特定型を第1志望，へるん一般型を第2志望として併願を希望した人は第1志望が合格にならなかった場合、へるん一般型の選抜対象になります。なお、併願は同一の学部学科に限ります。

次へ

戻る

入学検定料 合計

17,000円

6. 志願者情報（写真，志願者情報，出身高等学校等，志願者住所，緊急連絡先，個人情報保護方針）を入力し、「次へ」をクリック

[マイページトップへ](#)



志願者情報

志願者情報を入力の上、「次へ」を押してください。

写真

登録する写真

必須

写真選択へ

写真をアップロードする

写真選択

顔写真データ(2MBまで)をアップロードしてください。

- ・ 顔晴、上半身、正面向、背景なし、出願前3ヶ月以内に撮影のカラー写真
- ・ 提出する写真は縦長であること（比率は縦4横3が望ましい。）

- ・ 背景が白又はグレー等（カーテンや窓枠等が映っていないもの）
- ・ 顔の大きさが少なくとも写真の2分の1以上ある。
- ・ 両目が確認できる。
- ・ 顔の一部が写っている。

<使用できない写真の例>

- ・ 不鮮明なもの、背景が暗いもの、顔が横向きのもの、複数人で写っているもの、画像に加工を施しているもの、印刷された写真をカメラで撮影したもの等


<良い例>



<悪い例>



×前髪が目にかかっている



×顔が小さすぎる



×顔が大きすぎる



×背景が暗い




×暗すぎる



×明るすぎる

写真ファイルを選択

写真の位置を枠線にあわせ、「登録」ボタンを押してください。 詳細はこちら



上記写真を設定し、個人情報画面へ

選択せずに戻る

マイページトップへ

1 入試・出願事項 2 出願する入試の選択 3 志願者情報 4 出願内容確認 5 出願申込完了 6 支払い

志願者情報

志願者情報を入力の上、「次へ」を押してください。

写真

登録する写真

必須

写真選択へ >

クリア

志願者情報

志願者氏名（フリガナ）

必須

セイ シマダ イ

メイ アスト

(全角)

志願者氏名（漢字）

必須

姓 黒木

名 アスト

(全角)※漢字等の誤りが登録エラーになる場合は「カナ」で入力してください。

性別

必須

☒ 男
☐ 女

入学検定料 合計

17,000円

個人情報保護方針

個人情報保護方針

必須

下記、個人情報取扱方針を事前に確認いただいた上でご了承の上、「同意する」を選択してください。

個人情報取扱方針

☒ 同意する

次へ >

戻る <

入学検定料 合計

17,000円

（緊急連絡先等の画面は省略しています。）

7. 出願内容を確認し、「この内容で登録する」をクリック

【注意】「この内容で登録する」ボタンをクリックすると、その後ご自身での入力内容の変更はできません。必ず内容を確認の上「この内容で登録する」ボタンをクリックしてください。

（住所入力、高校名・学科等の入力の誤りが多くなっておりますので、ご注意ください。）

マイページトップへ

1 入試・出願事項 2 出願する入試の選択 3 志願者情報 4 出願内容確認 5 出願申込完了 6 支払い

出願内容確認

申込内容をご確認ください。
決済情報は検定料支払時にいずれかひとつを選択していただきます。

決済情報

入学検定料 合計	17,000 円	決済情報:	クレジットカード	支払手数料	900 円	合計金額	17,900 円
		決済情報:	セブンイレブン	支払手数料	600 円	合計金額	17,600 円
		決済情報:	その他	支払手数料	600 円	合計金額	17,600 円

出願する入試の情報

組合型選択「へるん入試」

志望学部・志望学科

総合理工学部

物理工学科

志望単位

志望単位

物理工学科[へるん特選型/組織系内入試・編組・鳥取]

入学検定料免除許可

入学検定料免除許可

免除許可を受けていない

パスワード（免除許可を受けている方のみ）

【注意】「この内容で登録する」ボタンをクリックすると、その後ご自身での入力内容の変更はできません。必ず内容を確認の上「この内容で登録する」ボタンをクリックしてください。
（住所入力、高校名・学科等の入力の誤りが多くなっておりますので、ご注意ください。）

この内容で登録する

戻る <


この内容で出願申請をします。よろしいですか？

キャンセル

OK

8. 出願申込完了 受付番号が表示されるので、メモを取り控えておく

[マイページトップへ](#)



入試・留意事項

出願する入試の情報

志願者情報

出願内容確認

出願申込完了

支払い

出願申込完了

お申込みありがとうございます。
画面下のボタンを押し、次の手続きに進んでください。

受付番号

238143526868

手続き手順

お申込みは完了しましたが、お支払いがまだ完了しておりません。
お申込み後に確認メールが配信されますが、ご利用のメール環境によっては配信が遅くなる場合があります。

① **まだお支払いは完了しておりません。**
下の『引き続き支払う』ボタンを押し、お支払い手続きにお進みください。


② お支払い完了後、登録されたメールアドレスに「支払完了通知」が届きますので、
マイページトップから志願票・その他出願書類（PDF）をプリンターで印刷し、書類郵送を行ってください。

引き続き支払う

[マイページトップへ](#)

9. 支払方法を選択し、入学検定料を支払う

[マイページトップへ](#)



入試・留意事項

出願する入試の情報

志願者情報

出願内容確認

出願申込完了

支払い

支払い選択

次の支払い期限までに、ご希望のお支払い方法より、お支払いください。
支払い期限までお支払いがなされないときは、お申込みは自動的に取り消されます。

支払い内容

お支払い期限 2022/10/06 23:59

クレジットカードによるお支払い

入学検定料合計	入学検定料 17,000 円	払込手数料 900 円	合計金額 17,900 円
---------	----------------	-------------	---------------

次のボタンをクリックし、お支払い手続きにお進みください。



クレジットカード支払い手続きへ進む >

上記ボタンをクリックすると、外部サイトの画面に遷移します。
外部サイトへ遷んだ後はこのサイトへは戻れません。
戻る場合は画面を閉じていただき、再度ログインが必要となります。

セブンイレブンでお支払い

入学検定料合計	入学検定料 17,000 円	払込手数料 650 円	合計金額 17,650 円
---------	----------------	-------------	---------------

次のボタンをクリックし、お支払い手続きにお進みください。



[セブンイレブン支払い手続きへ進む](#)

上記ボタンをクリックすると、外部サイトの画面に遷移します。
外部サイトへ進んだ後はこのサイトへは戻れません。
戻る場合は画面を閉じていただき、再度ログインが必要となります。

その他のお支払い

入学検定料合計	入学検定料 17,000 円	払込手数料 650 円	合計金額 17,650 円
---------	----------------	-------------	---------------

次のボタンをクリックし、お支払い手続きにお進みください。












[その他の支払い手続きへ進む](#)

上記ボタンをクリックすると、外部サイトの画面に遷移します。
外部サイトへ進んだ後はこのサイトへは戻れません。
戻る場合は画面を閉じていただき、再度ログインが必要となります。

10. 支払い完了後、マイページから「出願書類(PDF)の表示・印刷」をクリックし、出願書類を印刷 (宛名票はカラー印刷) する。出願書類提出用封筒宛名シートを封筒に貼り付けて、入学志願票及び調査書等出願に必要な書類を入れて送付する。 (宛名シートが剥がれないよう、しっかり貼り付けてください。)

マイページトップへ

1 入試・留意事項 2 出願する入試の情報 3 志願者情報 4 出願内容確認 5 出願申込完了 6 **支払い**

支払い完了

お支払いが完了しました。
あなたの受付番号は以下の通りですので、大切に保存してください。

受付番号

238143526868

手続き手順

出願期間内に必ず届くように書類を郵送してください。
インターネットの登録のみでは、出願は完了しませんので注意してください。
マイページトップから志願票・その他出願書類 (PDF) をプリンターで印刷し提出してください。

[マイページトップへ](#)

マイページ

出願申込一覧

[出願手続きを行う](#)

支払日時:	2022/10/03 10:48	出願申込済(支払済)
受付番号:	238143526868	
入試の種類:	総合型選抜I「へるん入試」	

[出願書類 \(PDF\) の表示・印刷](#)

▼
申込内容を確認する

【入学志願票】

※この時点では受験番号欄は空欄となっていますが問題ありません。

令和6年度
島根大学入学志願票

238143526868
受験番号
(※志願者は記入しないでください)
324

入試区分	総合型選抜Ⅰ	志願学部	総合理工学部	
		志願単位	物理工学科(へるん特定型/地域志向入試・島根・鳥取)	
フリガナ	シマダイ テスト	生年月日	平成16年5月1日 生	
志願者氏名	島大 てすと	性別	男	
志願者住所	〒693-0001 島根県 出雲市 ○○町 2-12 ○○マンション101号室			
電話番号	自宅 0853-00-0000	携帯	090-0000-0000	
フリガナ	シマダイ タロウ	緊急時連絡先住所	〒	
緊急時連絡先氏名	島大 太郎		電話 080-0000-0000	
出願資格	出身学校所在地		出身学校名	
	島根県		平田	
	課程		高等学校等コード	
	学科		卒業・卒業見込年	
	全日制	普通科	令和6年3月 高等学校卒業(修了)見込	

<注意>
志願者、緊急時連絡先の氏名、住所、電話番号は、出願上の照会、合格通知送付の際に必要ですので、提出後変更があった場合はただちに申し出てください。

【補足事項】
へるん特定型志願者

第1志望	物理工学科(へるん特定型/地域志向入試・島根・鳥取)	第2志望	物理工学科(へるん一般型)
------	----------------------------	------	---------------

教育学部学校教育課程Ⅱ類 音楽科教育専攻 志願者

特技試験	
------	--

大学確認欄(※志願者は記入しないでください)

全員	該当者のみ
<input type="checkbox"/> 志願票	<input type="checkbox"/> 地域志向レポート
<input type="checkbox"/> 調査書	<input type="checkbox"/> 資格・検定試験証明書
<input type="checkbox"/> 調査書別紙	<input type="checkbox"/> グローバル英語入試志望理由書
<input type="checkbox"/> クローズアップシート	<input type="checkbox"/> 英検・GTEC証明書
<input type="checkbox"/> 志望理由書	<input type="checkbox"/> スポーツ活動調書
	<input type="checkbox"/> 件奥用承諾
	<input type="checkbox"/> 活動調書A・B



238143526868

【チェックリスト】（送付の必要はありませんが、出願前にチェックしてください。）

出願書類を送付する前に、次の事項について確認してください。

（このチェック表は送付する必要はありません。出願書類のチェックにご利用ください）

確認内容	確認欄
<input type="checkbox"/> 入学志願票	
<input type="checkbox"/> 調査書 <input type="checkbox"/> 学校長により厳封されたものを同封していますか。（開封されたものは無効です。）	
<input type="checkbox"/> *調査書別紙 <input type="checkbox"/> 学校長により厳封されたものを同封していますか。（開封されたものは無効です。）	
<input type="checkbox"/> *クローズアップシート <input type="checkbox"/> 志願者が自筆で記入したものを同封していますか。	
<input type="checkbox"/> *志望理由書 <input type="checkbox"/> 志願者が自筆で記入したものを同封していますか。	
<input type="checkbox"/> *地域志向レポート（へるん特定型「地域志向入試」のみ） <input type="checkbox"/> 志願者が自筆で記入したものを同封していますか。	
<input type="checkbox"/> 資格・検定試験証明書（専門高校入試（法文学部、材料エネルギー学部除く）のみ）	
<input type="checkbox"/> *グローバル英語入試志望理由書（グローバル英語入試のみ） <input type="checkbox"/> 志願者がパソコンで作成したものを同封していますか。	
<input type="checkbox"/> 英語資格・検定試験得点証明書（グローバル英語入試のみ）	
<input type="checkbox"/> *スポーツ活動調書（教育学部学校教育課程Ⅱ類保健体育科教育専攻のみ）	
<input type="checkbox"/> 伴奏用楽譜（教育学部学校教育課程Ⅱ類音楽科教育専攻志願者で、特技試験「声楽」を選択した者）	
<input type="checkbox"/> *活動調書A・B（教育学部学校教育課程Ⅱ類美術科教育専攻のみ）	

***調査書別紙、クローズアップシート、志望理由書、地域志向レポート、グローバル英語入試志望理由書、スポーツ活動調書、活動調書A・Bの様式は本学ホームページ入試情報からダウンロードできます。**
(<https://www.shimane-u.ac.jp/nyushi/>)

【入力内容の間違いに気づいた場合】

入学検定料を支払った後に入力内容の間違いに気づいた場合は、やり直しできません。

入試課までメールにてご連絡ください。

連絡の際は、受付番号(12桁)、氏名、メールアドレス、生年月日等を記入し、その間違えた内容及び正しい内容など詳細にお知らせください。

送付先E-Mail: epd-nnyushi@office.shimane-u.ac.jp

【出願書類提出用封筒宛名シート（カラー印刷）】

※ 宛名シートが剥がれないよう、しっかり貼り付けてください。

速 達

特定記録

〒690-8504

松江市西川津町1060

島根大学
教育・学生支援部
入試課 行

238143526868			入学願書在中		
志望学部		総合理工学部	志望単位		物理工学科(へるん特定型/地域志向入試・島根・鳥取)
差出人	住所	〒693-0001 島根県 出雲市〇〇町 2-12 〇〇マンション101号室 電話番号 0853-00-0000		入試区分	総合型選抜Ⅰ 「へるん入試」
	氏名	島大 てすと			

H

324



238143526868