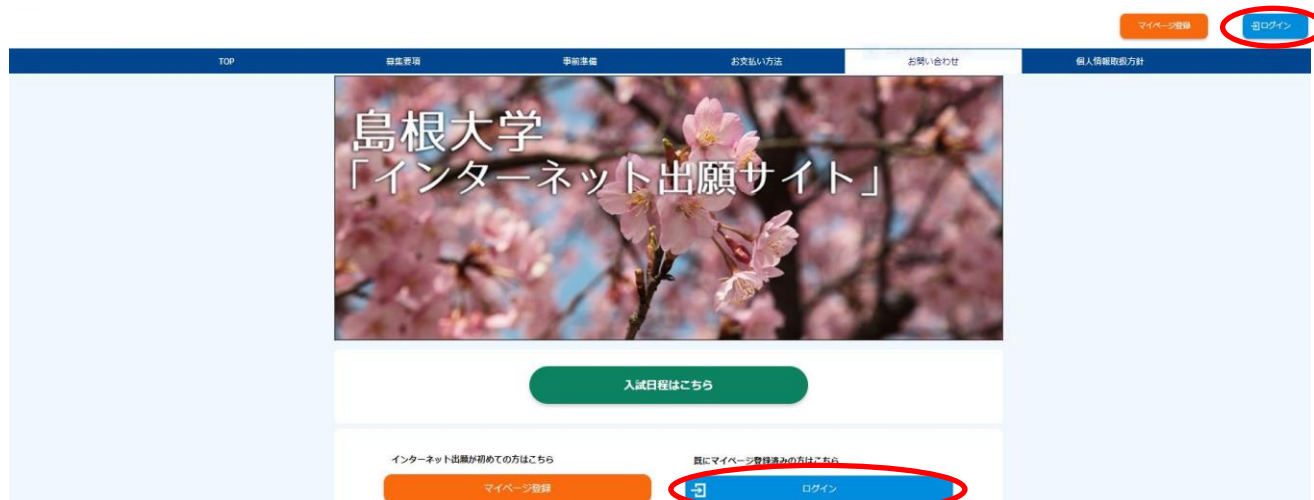


島根大学インターネット出願 入力例 【総合型選抜Ⅱ】

1. マイページ登録後、「ログイン」をクリック



ログインする

| | |
|---------|--------------------------|
| メールアドレス | <input type="text"/> |
| パスワード | <input type="password"/> |

[パスワードを忘れた場合はこちら](#)

2. 「出願手続きを行う」をクリック



3. 入試の種類総合型選抜Ⅱに☑し、「次へ」をクリック

マイページトップへ

1 入試・留意事項 2 出願する入試の情報 3 志願者情報 4 出願内容確認 5 出願申込完了 6 支払い

入試選択・留意事項

出願する入試の情報を正確に入力して、「次へ」ボタンを押してください。
前のページに戻る際は、ブラウザバックではなく、「戻る」ボタンより戻ってください。

入試選択

入試の種類

☐ 総合型選抜Ⅰ「へるん入試」
☒ 総合型選抜Ⅱ

次へ

戻る

入学検定料 合計 0円

☒ 上記内容を確認したうえで出願を申込みます

次へ

戻る

4. 出願する入試の情報(志望学部・志望学科, 志望単位, 大学入学共通テストの利用教科・科目, 入学検定料免除許可)を入力し、「次へ」をクリック

受験に必要な共通テストの受験教科・科目は募集要項で確認してください。

1 入試・留意事項 2 出願する入試の情報 3 志願者情報 4 出願内容確認 5 出願申込完了 6 支払い

出願する入試の情報

前のページに戻る際は、ブラウザバックではなく、「戻る」ボタンより戻ってください。

総合型選抜Ⅱ

志望学部・志望学科

教育学部 選択可能

☒ 学校教育課程1期

人間科学部 選択可能

☐ 人間科学科

志望単位

志望単位 選択してください

総合型選抜Ⅱ・大学入学共通テストの利用教科・科目についての注意

注意事項 科目の選択の際は、募集要項に記載の注意事項をよく確認してください。なお、4教科以上受験する場合も、受験予定の科目をすべて選択してください。

国語 選択科目

☐ 国語

地理歴史 選択科目

☐ 世界史A
 ☐ 世界史B
 ☐ 日本史A
 ☐ 日本史B
☐ 地理A
 ☐ 地理B

同一名称を含む組合せは選択できません。

公民 選択科目

☐ 現代社会
 ☐ 倫理
 ☐ 政治・経済
 ☐ 倫理、政治・経済

同一名称を含む組合せは選択できません。

数学Ⅰ 選択科目

☐ 数学I
 ☐ 数学I・数学A

数学Ⅱ 選択科目

☐ 数学II
 ☐ 数学II・数学B
 ☐ 簿記・会計
 ☐ 情報関係基礎

理科Ⅰ 選択科目

☐ 物理基礎
 ☐ 化学基礎
 ☐ 生物基礎
 ☐ 地学基礎

基礎科目を選択する場合は2科目選択してください。

理科Ⅱ 選択科目

☐ 物理
 ☐ 化学
 ☐ 生物
 ☐ 地学

外国語 選択科目

☐ 英語 リーディング・リスニング
 ☐ ドイツ語
 ☐ フランス語
 ☐ 中国語
☐ 韓国語

外国語を選択する場合は1科目のみ選択して下さい。

入学検定料免除許可

入学検定料免除許可

必須

選択してください

※実業科により設定された方で、事前に入学検定料の免除の許可を受けている方は、「免除許可を受けている」を選択し、それ以外の方は「免除許可を受けていない」を選択してください。

パスワード（免除許可を受けている方のみ）

次へ

戻る

入学検定料 合計

17,000円

5. 志願者情報（写真，志願者情報，出身高等学校等，志願者住所，緊急連絡先，個人情報保護方針）を入力し、「次へ」をクリック

[マイページトップへ](#)



志願者情報

志願者情報を入力の上、「次へ」を押してください。

写真

登録する写真

必須

写真選択へ

写真をアップロードする

写真選択

顔写真データ(2MBまで)をアップロードしてください。

- ・ 脱帽、上半身、正面向、背景なし、出願前3ヶ月以内に撮影のカラー写真
- ・ 提出する写真は縦長であること（比率は縦4横3が望ましい。）

- ・ 背景が白又はグレー等（カーテンや窓枠等が映っていないもの）
- ・ 顔の大きさが少なくとも写真の2分の1以上ある。
- ・ 両目が確認できる。
- ・ 顔の一部が写っている。

<使用できない写真の例>

- ・ 不鮮明なもの、背景が暗いもの、顔が横向きのもの、複数名で写っているもの、画像に加工を施しているもの、印刷された写真をカメラで撮影したもの等


<良い例>



<悪い例>



×前髪が目にかかっている



×顔が小さすぎる




×顔が大きすぎる



×背景が暗い




×暗すぎる



×明るすぎる

写真ファイルを選択

写真の位置を枠線にあわせ、「登録」ボタンを押してください。 [詳細はこちら](#)



上記写真を設定し、個人情報画面へ

選択せずに戻る

マイページトップへ

1 入試・留意事項 2 出願する入試の情報 3 志願者情報 4 出願内容確認 5 出願申込完了 6 支払い

志願者情報

志願者情報を入力の上、「次へ」を押してください。

写真

登録する写真

写真を選択してください

写真を選択してください

志願者情報

志願者氏名（フリガナ）

志願者氏名（漢字）

性別 ☒ 男 ☐ 女

入学検定料 合計 17,000円

個人情報保護方針

個人情報保護方針

下記、個人情報保護方針を事前にご確認いただき、ご同意の上、「同意する」を選択してください。

☒ 同意する

入学検定料 合計 17,000円

（緊急連絡先等の画面は省略しています。）

6. 出願内容を確認し、「この内容で登録する」をクリック

【注意】「この内容で登録する」ボタンをクリックすると、その後ご自身での入力内容の変更はできません。必ず内容を確認の上「この内容で登録する」ボタンをクリックしてください。

（住所入力、高校名・学科等の入力の誤りが多くなっておりますので、ご注意ください。）

マイページトップへ

1 入試・留意事項 2 出願する入試の情報 3 志願者情報 4 出願内容確認 5 出願申込完了 6 支払い

出願内容確認

申込内容をご確認ください。
決済種別は検定料支払時にいずれかひとつを選択していただきます。

決済情報

| 入学検定料 合計 | 17,000 円 | 決済種別 | クレジットカード | 払込手数料 | 900 円 | 合計金額 | 17,900 円 |
|----------|----------|------|----------|-------|-------|------|----------|
| | | 決済種別 | セブンイレブン | 払込手数料 | 650 円 | 合計金額 | 17,650 円 |
| | | 決済種別 | その他 | 払込手数料 | 650 円 | 合計金額 | 17,650 円 |

出願する入試の情報

組合型選抜II

志望学部・志望学科

教育学部 学校教育課程1類

志望単位

志望単位 学校教育課程1類（地域教育育成型）

組合型選抜II - 大学入学共通テストの利用教科・科目についての注意

注意事項

大学入学共通テストの利用教科・科目

【注意】「この内容で登録する」ボタンをクリックすると、その後ご自身での入力内容の変更はできません。必ず内容を確認の上「この内容で登録する」ボタンをクリックしてください。
（住所入力、高校名・学科等の入力の誤りが多くなっておりますので、ご注意ください。）


この内容で出願申請をします。よろしいですか？

キャンセル

OK

7. 出願申込完了 受付番号が表示されるので、メモを取り控えておく

マイページトップへ



出願申込完了

お申込みありがとうございます。
画面下のボタンを押し、次の手続きに進んでください。

受付番号

232001842019

手続き手順

お申込みは完了しましたが、お支払いがまだ完了していません。
お申込み後に確認メールが配信されますが、ご利用のメール環境によっては受信が遅くなる場合があります。

①まだお支払いは完了していません。

下の『引き続き支払う』ボタンを押し、お支払い手続きにお進みください。


②お支払い完了後、登録されたメールアドレスに「支払完了通知」が届きますので、
マイページトップから志願票・その他出願書類（PDF）をプリンターで印刷し、書類郵送を行ってください。

引き続き支払う

マイページトップへ

8. 支払方法を選択し、入学検定料を支払う

マイページトップへ



支払い選択

次の支払い期限までに、ご希望のお支払い方法より、お支払いください。
支払い期限までお支払いがなされないときは、お申込みは自動的に取り消されます。

支払い内容

お支払い期限 2022/10/06 23:59

クレジットカードによるお支払い

| 入学検定料合計 | 入学検定料 17,000 円 | 払込手数料 900 円 | 合計金額 17,900 円 |
|---------|----------------|-------------|---------------|
|---------|----------------|-------------|---------------|

次のボタンをクリックし、お支払い手続きにお進みください。



クレジットカード支払い手続きへ進む >

上記ボタンをクリックすると、外部サイトの画面に遷移します。
外部サイトへ進んだ後はこのサイトへは戻れません。
戻る場合は画面を閉じていただき、再度ログインが必要となります。

セブンイレブンでお支払い

| | | | |
|---------|----------------|-------------|---------------|
| 入学検定料合計 | 入学検定料 17,000 円 | 払込手数料 650 円 | 合計金額 17,650 円 |
|---------|----------------|-------------|---------------|

次のボタンをクリックし、お支払い手続きにお進みください。



[セブンイレブン支払い手続きへ進む](#)

上記ボタンをクリックすると、外部サイトの画面に遷移します。
外部サイトへ進んだ後はこのサイトへは戻れません。
戻る場合は画面を閉じていただき、再度ログインが必要となります。

その他のお支払い

| | | | |
|---------|----------------|-------------|---------------|
| 入学検定料合計 | 入学検定料 17,000 円 | 払込手数料 650 円 | 合計金額 17,650 円 |
|---------|----------------|-------------|---------------|

次のボタンをクリックし、お支払い手続きにお進みください。













[その他の支払い手続きへ進む](#)

上記ボタンをクリックすると、外部サイトの画面に遷移します。
外部サイトへ進んだ後はこのサイトへは戻れません。
戻る場合は画面を閉じていただき、再度ログインが必要となります。

9. 支払い完了後、マイページから「出願書類(PDF)の表示・印刷」をクリックし、出願書類を印刷 (宛名票はカラー印刷) する。出願書類提出用封筒宛名シートを封筒に貼り付けて、入学志願票及び調査書等出願に必要な書類を入れて送付する。 (宛名シートが剥がれないよう、しっかり貼り付けてください。)

マイページトップへ



支払い完了

お支払いが完了しました。
あなたの受付番号は以下の通りですので、大切に保存してください。

受付番号

232001842019

手続き手順

出願期間内に必ず届くように書類を郵送してください。
インターネットの登録のみでは、出願は完了しませんので注意してください。
マイページトップから志願票・その他出願書類 (PDF) をプリンターで印刷し提出してください。

[マイページトップへ](#)

マイページ

出願申込一覧

出願手続きを行う

出願申込済(支払済)

| | |
|--------|------------------|
| 支払日時: | 2022/09/16 10:39 |
| 受付番号: | 232001842019 |
| 入試の種類: | 総合型選抜II |



出願書類 (PDF) の表示・印刷

[申込内容を確認する](#)

【入学志願票】

※この時点では受験番号欄は空欄となっていますが問題ありません。

| | | | |
|--------------------|---|--|-----------------------|
| 令和6年度 島根大学入学志願票 | | 232001842019 受験番号 (※志願者は記入しないでください) 354 | |
| 入試区分 | 総合型選抜Ⅱ | 志願学部 | 教育学部 |
| | | 志願単位 | 学校教育課程Ⅰ類（地域教員育成型） |
| フリガナ | シマダイ テスト | 生年月日 | 平成17年1月1日 生 |
| 志願者 氏 名 | 島大 てすと | 性別 | 男 |
| 志願者 住 所 | 〒693-0001 島根県 出雲市〇〇町 2-12 〇〇マンション101 号室 | | |
| 電話番号 | 自宅 0853-00-0000 | 携帯 | 090-0000-0000 |
| フリガナ | シマダイ タロウ | 緊急時 連絡先 住 所 | 〒 電話 080-0000-0000 |
| 緊急時 連絡先 氏 名 | 島大 太郎 | | |
| 出願資格 | 出身学校所在地 | 出身学校名 | 高等学校等コード |
| | 島根県 | 平田 | 32111H |
| | 課程 | 学科 | 卒業・卒業見込年 |
| | 全日制 | 普通科 | 令和6年3月 高等学校卒業（修了）見込 |

<注意>

志願者、緊急時連絡先の氏名、住所、電話番号は、出願上の照会、合格通知送付の際に必要ですので、提出後変更があった場合はただちに申し出てください。

大学確認欄(※志願者は記入しないでください)

| |
|--|
| <input type="checkbox"/> 志願票 |
| <input type="checkbox"/> 調査書 |
| <input type="checkbox"/> 志望理由書 |
| <input type="checkbox"/> 「地域の課題」に関するレポート(教育学部のみ) |



232001842019

【チェックリスト】（送付の必要はありませんが、出願前にチェックしてください。）

出願書類を送付する前に、次の事項について確認してください。

（このチェック表は送付する必要はありません。出願書類のチェックにご利用ください）

| 確認内容 | 確認欄 |
|---|-----|
| <input type="checkbox"/> 入学志願票 | |
| <input type="checkbox"/> 調査書 <input type="checkbox"/> 学校長により厳封されたものを同封していますか。（開封されたものは無効です。） | |
| <input type="checkbox"/> *志望理由書 <input type="checkbox"/> 志願者が自筆で記入したものを同封していますか。 | |
| <input type="checkbox"/> *「教職への学びレポート」（教育学部の地域教員育成型志願者のみ） <input type="checkbox"/> 志願者が自筆で記入したものを同封していますか。 | |

*** 志望理由書、「教職への学びレポート」の様式は
本学ホームページ入試情報からダウンロードできます。（<https://www.shimane-u.ac.jp/nyushi/>）**

【入力内容の間違いに気づいた場合】

入学検定料を支払った後に入力内容の間違いに気づいた場合は、やり直しできません。

入試課までメールにてご連絡ください。

連絡の際は、受付番号（12桁）、氏名、メールアドレス、生年月日等を記入し、
その間違えた内容及び正しい内容など詳細にお知らせください。

送付先E-Mail : epd-nnyushi@office.shimane-u.ac.jp

【出願書類提出用封筒宛名シート（カラー印刷）】

※ 宛名シートが剥がれないよう、しっかり貼り付けてください。

速

達

特定記録

〒690-8504

松江市西川津町1060

島根大学

教育・学生支援部
入試課 行

| | | | | | |
|--------------|------|--|------|-------------------|--------|
| 232001842019 | | 入学願書在中 | | | |
| 志望学部 | 教育学部 | | 志望単位 | 学校教育課程Ⅰ類（地域教員育成型） | |
| 差出人 | 住所 | 〒693-0001 島根県 出雲市〇〇町 2-12 〇〇マンション101号室 電話番号 0853-00-0000 | | 入試区分 | 総合型選抜Ⅱ |
| | 氏名 | 島大 てすと | | | |

総

354



232001842019