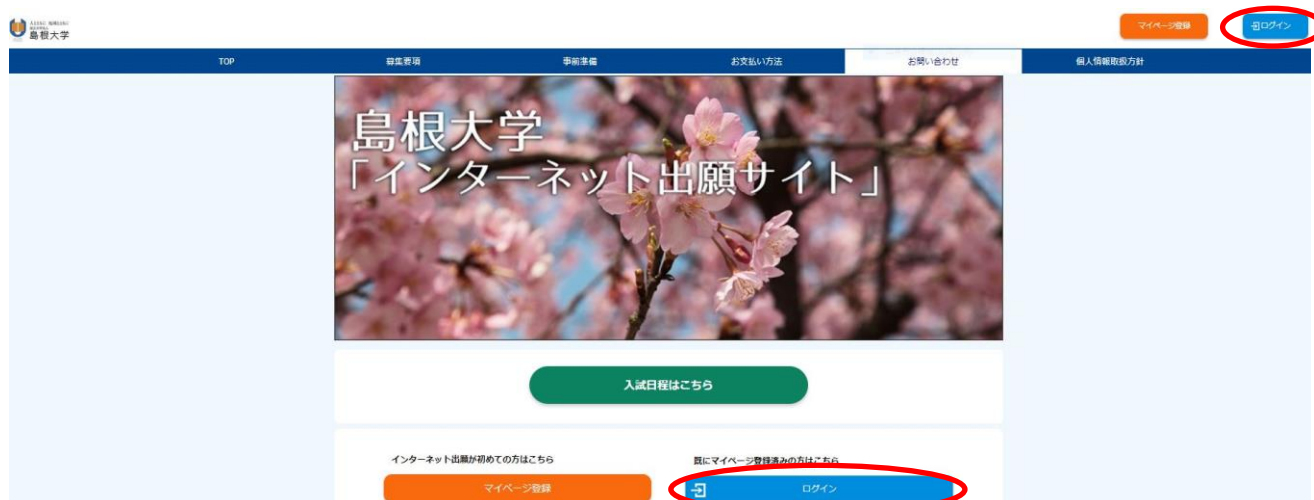


1. マイページ登録後、「ログイン」をクリック



ログインする

メールアドレス	<input type="text"/>
パスワード	<input type="password"/>

[パスワードを忘れた場合はこちら](#)

2. 「出願手続きを行う」をクリック



3. 入試の種類学校推薦型選抜Ⅱに☑し、「次へ」をクリック

マイページトップ

1 入試・留意事項 2 出願する入試の情報 3 志望者情報 4 出願内容確認 5 出願申込完了 6 支払い

入試選択・留意事項

出願する入試の情報を正確に入力して、「次へ」ボタンを押してください。
前のページに戻る際は、ブラウザバックではなく、「戻る」ボタンより戻ってください。

入試選択

入試の種類	<input checked="" type="checkbox"/> 学校推薦型選抜Ⅱ
	<input type="checkbox"/> 前期日程（専門試験・総合学科卒業生選抜含む）
	<input type="checkbox"/> 後期日程

↓

☒ 上記内容を確認したうえで出願を申込みます

次へ

戻る

4. 出願する入試の情報(志望学部・志望学科、志望単位、大学入学共通テストの利用教科・科目、共通テスト成績請求票番号、入学検定料免除許可)を入力し、「次へ」をクリック

受験に必要な共通テストの受験教科・科目は募集要項で確認してください。

マイページトップ

1 入試・留意事項 2 出願する入試の情報 3 志望者情報 4 出願内容確認 5 出願申込完了 6 支払い

出願する入試の情報

前のページに戻る際は、ブラウザバックではなく、「戻る」ボタンより戻ってください。

学校推薦型選抜Ⅱ

志望学部・志望学科

材料エネルギー学部 **選択候補**

☒ 材料エネルギー学科

志望単位

志望単位 材料エネルギー学科(学校推薦型) ▼

国語 <small>選択科目</small>			
<input type="checkbox"/> 国語			
地理歴史 <small>選択科目</small>			
<input type="checkbox"/> 世界史A	<input type="checkbox"/> 世界史B	<input type="checkbox"/> 日本史A	<input type="checkbox"/> 日本史B
<input type="checkbox"/> 地理A	<input type="checkbox"/> 地理B		
同一名称を含む組合せは選択できません。			
公民 <small>選択科目</small>			
<input type="checkbox"/> 現代社会	<input type="checkbox"/> 倫理	<input type="checkbox"/> 政治・経済	<input type="checkbox"/> 倫理、政治・経済
同一名称を含む組合せは選択できません。			
数学Ⅰ <small>選択科目</small> 必須			
<input type="checkbox"/> 数学I	<input checked="" type="checkbox"/> 数学Ⅰ・数学A		
数学Ⅱ <small>選択科目</small>			
<input type="checkbox"/> 数学II	<input checked="" type="checkbox"/> 数学Ⅱ・数学B	<input type="checkbox"/> 簿記・会計	<input type="checkbox"/> 情報関係基礎
理科Ⅰ <small>選択科目</small>			
<input type="checkbox"/> 物理基礎	<input type="checkbox"/> 化学基礎	<input type="checkbox"/> 生物基礎	<input type="checkbox"/> 地学基礎
基礎科目を選択する場合は2科目選択してください。			
理科Ⅱ <small>選択科目</small>			
<input checked="" type="checkbox"/> 物理	<input checked="" type="checkbox"/> 化学	<input type="checkbox"/> 生物	<input type="checkbox"/> 地学
外国語 <small>選択科目</small>			
<input type="checkbox"/> 英語 リーディング・リスニング	<input type="checkbox"/> ドイツ語	<input type="checkbox"/> フランス語	<input type="checkbox"/> 中国語
<input type="checkbox"/> 韓国語			
外国語は1国選択して下さい。			

入学検定料免除許可	
入学検定料免除許可	免除許可を受けていない
パスワード（免除許可を受けている方のみ）	<input type="password"/>

次へ

戻る

入学検定料 合計 17,000円

5. 志願者情報（写真，志願者情報，出身高等学校等，志願者住所，緊急連絡先，個人情報保護方針）を入力し、「次へ」をクリック

[マイページトップへ](#)



志願者情報

志願者情報を入力の上、「次へ」を押してください。

写真

登録する写真

必須

写真選択へ

写真をアップロードする

写真選択

顔写真データ(2MBまで)をアップロードしてください。

- ・ 脱帽,上半身,正面向,背景なし,出願前3ヶ月以内に撮影のカラー写真
- ・ 提出する写真は縦長であること（比率は縦4,横3が望ましい。）

- ・ 背景が白又はグレー等（カーテンや窓枠等が映っていないもの）
- ・ 顔の大きさが少なくとも写真の2分の1以上ある。
- ・ 両目が確認できる。
- ・ 顔の一部が写っている。

<使用できない写真の例>

- ・ 不鮮明なもの,背景が暗いもの,顔が横向きのもの,複数名で写っているもの,歪曲加工を施しているもの,印刷された写真をカメラで撮影したもの等


<良い例>



<悪い例>



×前髪が目にかかっている



×顔が小さすぎる



×顔が大きすぎる



×背景が暗い




×暗すぎる



×明るすぎる

写真ファイルを選択

写真の位置を枠線にあわせ、「登録」ボタンを押してください。 [詳細はこちら](#)



上記写真を設定し、個人情報画面へ

選択せずに戻る

マイページトップへ

1 入試・出願事項 2 出願する入試の情報 3 志願者情報 4 出願内容確認 5 出願申込完了 6 支払い

戻る 出願内容確認(この画面)

志願者情報

志願者情報を入力の上、「次へ」をクリックしてください。

写真

登録する写真 必須

写真選択へ クリア

志願者情報

志願者氏名(フリガナ) 必須 セイ シマダイ メイ マツコ
(全角)

志願者氏名(漢字) 必須 姓 島大 名 松子
(全角)※ 異体字等の漢字が登録エラーになる場合は「カナ」で入力してください。

性別 必須 ☐ 男 ☒ 女

個人情報保護方針

個人情報保護方針 必須

下記、個人情報保護方針を事前にご確認いただき、ご承諾の上、「同意する」を選択してください。

[個人情報保護方針](#)

☒ 同意する

次へ

戻る

入学料定額 合計 17,000円

(緊急連絡先等の画面は省略しています。)

6. 出願内容を確認し、「この内容で登録する」をクリック

【注意】「この内容で登録する」ボタンをクリックすると、その後ご自身での入力内容の変更はできません。必ず内容を確認の上「この内容で登録する」ボタンをクリックしてください。

(住所入力、高校名・学科等の入力の誤りが多くなっておりますので、ご注意ください。)

マイページトップへ

1 入試・出願事項 2 出願する入試の情報 3 志願者情報 4 出願内容確認 5 出願申込完了 6 支払い

出願内容確認

申込内容をご確認ください。
決済情報は検定料支払時にいずれかひとつを選択していただきます。

決済情報

入学料定額 合計	17,000 円	決済機関:	クレジットカード	振込手数料	900 円	合計金額	17,900 円
		決済機関:	セブンイレブン	振込手数料	650 円	合計金額	17,650 円
		決済機関:	その他	振込手数料	650 円	合計金額	17,650 円

出願する入試の情報

学校推薦型選抜

志望学部・志望学科

材料エネルギー学部 材料エネルギー学科

志望単位

志望単位 材料エネルギー学科(学校推薦型)

大学入学共通テストの利用教科・科目

【注意】「この内容で登録する」ボタンをクリックすると、その後ご自身での入力内容の変更はできません。必ず内容を確認の上「この内容で登録する」ボタンをクリックしてください。
(住所入力、高校名・学科等の入力の誤りが多くなっておりますので、ご注意ください。)

この内容で登録する

戻る

この内容で出願申込をします。よろしいですか？

キャンセル

OK

7. 出願申込完了 受付番号が表示されるので、メモを取り控えておく

マイページトップへ



出願申込完了

お申込みありがとうございます。
画面下のボタンを押し、次の手続きに進んでください。

受付番号

232334620257

手続き手順

お申込みは完了しましたが、お支払いがまだ完了していません。
お申込み後に確認メールが配信されますが、ご利用のメールアドレスによっては配信が遅くなる場合があります。

⑤ **まだお支払いは完了していません。**
下の「引き続き支払う」ボタンを押し、お支払い手続きにお進みください。


⑥ お支払い完了後、登録されたメールアドレスに「支払完了通知」が届きますので、
マイページトップからお振替・その他出願情報（PDF）をプリンターで印刷し、書類郵送を行ってください。

引き続き支払う

マイページトップへ

8. 支払方法を選択し、入学検定料を支払う

マイページトップへ



支払い選択

次の支払い期限までに、ご希望のお支払い方法より、お支払いください。
支払い期限までお支払いがされないときは、お申込みは自動的に取り消されます。

支払い内容

お支払い期限 2023/01/26 23:59

クレジットカードによるお支払い

入学検定料合計	入学検定料 17,000 円	払込手数料 900 円	合計金額 17,900 円
---------	----------------	-------------	---------------

次のボタンをクリックし、お支払い手続きにお進みください。



クレジットカード支払い手続きへ進む

上記ボタンをクリックすると、外部サイトの画面に遷移します。
外部サイトへ進んだ後はこのサイトへは戻れません。
戻る場合は画面を開いていたタブ、再度ログインが必要となります。

セブンイレブンでお支払い

入学検定料合計	入学検定料 17,000 円	払込手数料 650 円	合計金額 17,650 円
---------	----------------	-------------	---------------

次のボタンをクリックし、お支払い手続きにお進みください。



[セブンイレブン支払い手続きへ進む](#)

上記ボタンをクリックすると、外部サイトの画面に遷移します。
外部サイトへ進んだ後はこのサイトへは戻れません。
戻る場合は画面を閉じていただき、再度ログインが必要となります。

その他のお支払い

入学検定料合計	入学検定料 17,000 円	払込手数料 650 円	合計金額 17,650 円
---------	----------------	-------------	---------------

次のボタンをクリックし、お支払い手続きにお進みください。



[その他の支払い手続きへ進む](#)

上記ボタンをクリックすると、外部サイトの画面に遷移します。
外部サイトへ進んだ後はこのサイトへは戻れません。
戻る場合は画面を閉じていただき、再度ログインが必要となります。

9. 支払い完了後、マイページから「出願書類(PDF)の表示・印刷」をクリックし、出願書類を印刷 (宛名票はカラー印刷) する。出願書類提出用封筒宛名シートを封筒に貼り付けて、入学志願票及び調査書等出願に必要な書類を入れて送付する。 (宛名シートが剥がれないよう、しっかり貼り付けてください。)

マイページトップへ

1 入試・出願申請 2 出願する入試の準備 3 志願書準備 4 出願内容確認 5 出願申込完了 6 **支払い**

支払い完了

お支払いが完了しました。
あなたの受付番号は以下の通りですので、大切に保存してください。

受付番号

232334620257

手続き手順

出願期間内に必ず届くように書類を郵送してください。
インターネットの登録のみでは、出願は完了しませんので注意してください。
マイページトップから志願票・その他出願書類 (PDF) をプリンターで印刷し提出してください。

[マイページトップへ](#)

マイページ

出願申込一覧

出願手続きを行う

支払日時:	2022/10/17 17:07	出願申込済(支払済)
受付番号:	232334620257	
入試の種類:	学校推薦型選抜	

[出願書類 \(PDF\) の表示・印刷](#)

▼
申込内容を確認する

【入学志願票】

※この時点では受験番号欄は空欄となっていますが問題ありません。

令和6年度 島根大学入学志願票				232334620257 受験番号 (※志願者は記入しないでください) 438	
入試区分	学校推薦型選抜Ⅱ		志願学部	材料エネルギー学部	
			志願単位	材料エネルギー学科(学校推薦型)	
フリガナ	シマダイ マツコ		生年月日	平成15年5月1日 生	
志願者 氏名	島大 松子		性別	女	
志願者 住所	〒693-0001 島根県 出雲市〇〇町 2-12 〇〇〇マンション101号室				
電話番号	自宅 0853-00-0000		携帯 090-0000-0000		
フリガナ	シマダイ タロウ		緊急時 連絡先 住所	〒	
緊急時 連絡先 氏名	島大 太郎			電話 080-0000-0000	
出願資格	出身学校所在地		出身学校名		高等学校等コード
	島根県		平田		32111H
	課程	学科	卒業・卒業見込年		
	全日制	普通科	令和6年3月 高等学校卒業(修了)見込		

<注意>

志願者、緊急時連絡先の氏名、住所、電話番号は、出願上の照会、合格通知送付の際に必要ですので、提出後変更があった場合はただちに申し出てください。

【補足事項】

大学入学共通テスト受験教科・科目

科目	国語	地理歴史・公民	数学Ⅰ	数学Ⅱ	理科	外国語
			数学Ⅰ・ 数学A	数学Ⅱ・ 数学B	物理 化学	英語 リーディン グ・リスニング

令和6共通テスト成績請求票
(国公立推薦型選抜用)
貼付欄

※再発行を受けた場合には、必ず、その成績請求票を添付してください。

成績請求
票番号



232334620257

【チェックリスト】（送付の必要はありませんが、出願前にチェックしてください。）

出願書類を送付する前に、次の事項について確認してください。

（このチェック表は送付する必要はありません。出願書類のチェックにご利用ください）

確認内容	確認欄
<input type="checkbox"/> 入学志願票 《学校推薦型選抜Ⅱ志願者の方は以下についてもご確認ください。》 <input type="checkbox"/> 本学が課している大学入学共通テストの教科・科目を受験する予定ですか。 【注意】各学部・学科等が課す大学入学共通テストの受験教科・科目は、募集要項で十分に確認してください。	
<input type="checkbox"/> 調査書 <input type="checkbox"/> 学校長により厳封されたものを同封していますか。（開封されたものは無効です。）	
<input type="checkbox"/> *推薦書 <input type="checkbox"/> 学校長により厳封されたものを同封していますか。（開封されたものは無効です。）	
<input type="checkbox"/> *志望理由書	

***推薦書、*志望理由書の様式は**

本学ホームページ入試情報からダウンロードできます。（<https://www.shimane-u.ac.jp/nyushi/>）

【入力内容の間違いに気づいた場合】

入学検定料を支払った後に入力内容の間違いに気づいた場合は、やり直しできません。

入試課までメールにてご連絡ください。

連絡の際は、インターネット出願TOPページにてStep1の「>よくある質問はこちら」を確認し、必要事項を漏れなくお知らせください。

送付先E-Mail: epd-nnyushi@office.shimane-u.ac.jp

【出願書類提出用封筒宛名シート（カラー印刷）】

※ 宛名シートが剥がれないよう、しっかり貼り付けてください。

速 達

特定記録

〒690－8504

松江市西川津町1060

島根大学

教育・学生支援部
入試課 行

232334620257			入学願書在中				
志望学部		材料エネルギー学部		志望単位		材料エネルギー学科(学校推薦型)	
差出人	住所	〒693-0001 島根県 出雲市〇〇町 2-12 〇〇〇 マンション101号室 電話番号 0853-00-0000				入試 区分	学校推薦型選抜 Ⅱ
	氏名	島大 松子					
推							438



232334620257