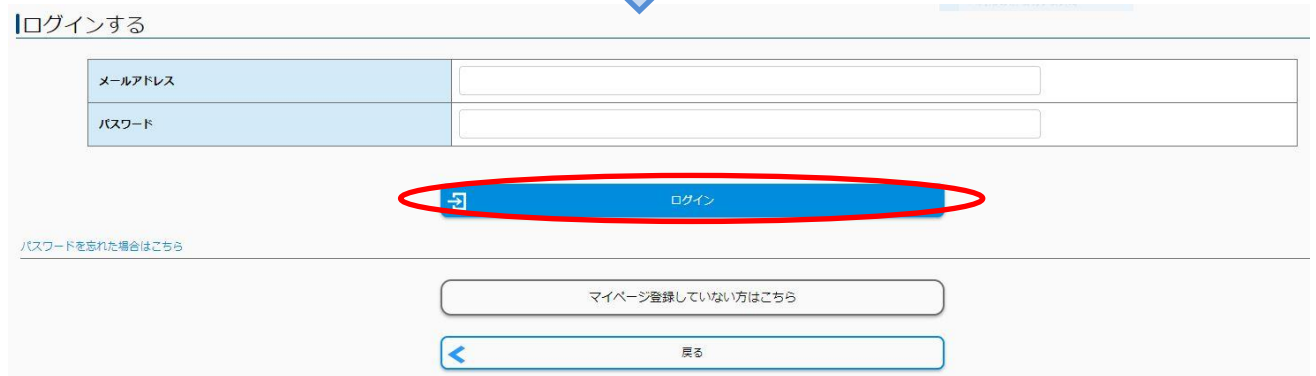
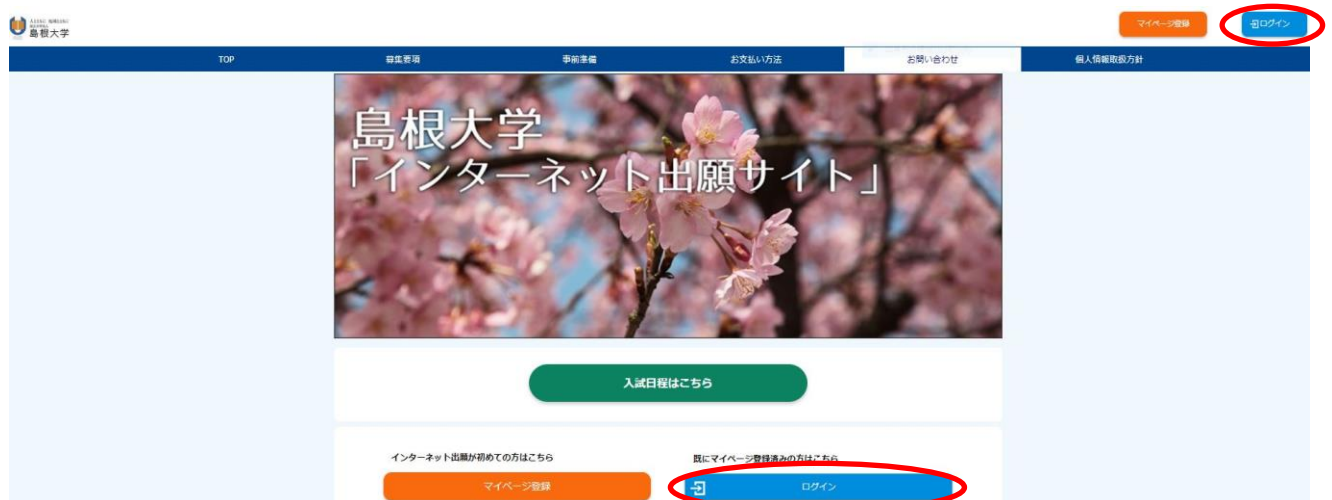


島根大学インターネット出願 入力例

【一般選抜（前期日程，後期日程），専門高校・総合学科卒業生選抜】

1. マイページ登録後，「ログイン」をクリック



2. 「出願手続きを行う」をクリック



3. 入試の種類前期日程(専門高校・総合学科卒業生選抜含む)又は、後期日程に☑し、「次へ」をクリック

マイページトップへ

1 入試・留意事項 2 出願する入試の情報 3 志願者情報 4 出願内容確認 5 出願申込完了 6 支払い

入試選択・留意事項

出願する入試の情報を正確に入力して、「次へ」ボタンを押してください。
前のページに戻る際は、ブラウザバックではなく、「戻る」ボタンより戻ってください。

入試選択

入試の種類	<input type="checkbox"/> 学校推薦型選抜II
	<input checked="" type="checkbox"/> 前期日程（専門高校・総合学科卒業生選抜含む）
	<input type="checkbox"/> 後期日程

↓

☒ 上記内容を確認したうえで出願を申込みます

次へ ➤

⬅ 戻る

4. 出願する入試の情報(志望学部・志望学科，志望単位，大学入学共通テストの利用教科・科目，共通テスト成績請求票番号，入学検定料免除許可)を入力し、「次へ」をクリック

受験に必要な共通テストの受験教科・科目は募集要項で確認してください。

マイページトップへ

1 入試・留意事項 2 出願する入試の情報 3 志願者情報 4 出願内容確認 5 出願申込完了 6 支払い

出願する入試の情報

前のページに戻る際は、ブラウザバックではなく、「戻る」ボタンより戻ってください。

前期日程（専門高校・総合学科卒業生選抜含む）

志望学部・志望学科

法学部 選択可能	
<input checked="" type="checkbox"/> 法経学科	<input type="checkbox"/> 社会文化学科
<input type="checkbox"/> 言語文化学科	
教育学部 選択可能	
<input type="checkbox"/> 学校教育実践科	<input type="checkbox"/> 学校教育研究科
医学部 選択可能	
<input type="checkbox"/> 医学科	<input type="checkbox"/> 看護学科

志望単位

志望単位	法経学科 ▼
------	--------

一般選抜前期日程・大学入学共通テストの利用教科・科目についての注意

地球科学科・知能情報デザイン学科・建築デザイン学科・生命科学科・農林生産学科・環境共生科学科	科目の選択の際は、募集要項に記載の注意事項をよく確認してください。なお、4教科以上受験する場合も、受験予定の科目をすべて選択してください。
上記以外	大学入学共通テスト受験教科・科目は、募集要項を確認し、間違いのないよう選択してください。

国語	
<input checked="" type="checkbox"/> 国語	

地理歴史	
<input type="checkbox"/> 世界史A	<input checked="" type="checkbox"/> 世界史B
<input type="checkbox"/> 地理A	<input type="checkbox"/> 地理B
同一名称を含む組合せは選択できません。	

公民	
<input checked="" type="checkbox"/> 現代社会	<input type="checkbox"/> 倫理
<input type="checkbox"/> 政治・経済	<input type="checkbox"/> 倫理・政治・経済
同一名称を含む組合せは選択できません。	

数学Ⅰ	
<input type="checkbox"/> 数学I	<input checked="" type="checkbox"/> 数学I・数学A

数学Ⅱ	
<input type="checkbox"/> 数学II	<input checked="" type="checkbox"/> 数学II・数学B
<input type="checkbox"/> 簿記・会計	<input type="checkbox"/> 情報学A基礎

理科Ⅰ	
<input checked="" type="checkbox"/> 物理基礎	<input checked="" type="checkbox"/> 化学基礎
<input type="checkbox"/> 生物基礎	<input type="checkbox"/> 地学基礎
基礎科目を選択する場合は2科目選択してください。	

理科Ⅱ	
<input checked="" type="checkbox"/> 物理	<input type="checkbox"/> 化学
<input type="checkbox"/> 生物	<input type="checkbox"/> 地学

外国語	
<input checked="" type="checkbox"/> 英語 リーディング・リスニング	<input type="checkbox"/> ドイツ語
<input type="checkbox"/> 中国語	<input type="checkbox"/> フランス語
<input type="checkbox"/> 韓国語	<input type="checkbox"/> 中国語
外国語は1個選択して下さい。	

共通テスト成績請求番号	
共通テスト成績請求番号	<input type="text" value="000000"/> - <input type="text" value="0000A"/> - <input type="text" value="0"/>

入学検定料免除許可	
入学検定料免除許可	<input type="text" value="免除許可を受けていない"/>
パスワード（免除許可を受けている方のみ）	<input type="password"/>

次へ

戻る

入学検定料 合計

17,000円

5. 志願者情報（個別学力試験等）選択教科1，2を確認または選択し、「次へ」をクリック

マイページトップへ

1 入試・留意事項 2 出願する入試の情報 3 志願者情報 4 出願内容確認 5 出願申込完了 6 支払い

志願者情報

前のページに戻る際は、ブラウザバックではなく、「戻る」ボタンより戻ってください。

個別学力試験等	
選択教科1	英語 ▼
選択教科2	外国語 ▼

次へ

戻る

6. 志願者情報（写真，志願者情報，出身高等学校等，志願者住所，緊急連絡先，個人情報保護方針）を入力し、「次へ」をクリック

マイページトップへ

1 入試・留意事項 2 出願する入試の情報 3 志願者情報 4 出願内容確認 5 出願申込完了 6 支払い

志願者情報

志願者情報を入力の上、「次へ」を押してください。

写真

登録する写真 必須

写真選択へ

写真をアップロードする

写真選択

顔写真データ(2MBまで)をアップロードしてください。

- ・脱帽、上半身、正面向、背景なし、出願前3ヶ月以内に撮影のカラー写真
- ・提出する写真は縦長であること（比率は縦4横3が望ましい。）
- ・背景が白又はグレー等（カーテンや窓枠等が映っていないもの）
- ・顔の大きさが少なくとも写真の2分の1以上ある。
- ・両目が確認できる。
- ・肩の一部が写っている。

<使用できない写真の例>

- ・不鮮明なもの、背景が暗いもの、顔が横向きのもの、複数名で写っているもの、画像に加工を施しているもの、印刷された写真をカメラで撮影したもの等

<良い例>





マイページトップ

1 入校・入学準備 2 出願する入校の選択 3 志願者情報 4 出願の登録 5 出願料の支払 6 支払い

志願者情報

志願者情報を入力の上、「戻る」を押してください。

写真

登録する写真

位置調整 登録

志願者情報

志願者氏名（フリガナ）

志願者氏名（漢字）

性別

個人情報保護方針

下記、個人情報取扱方針を事前にご確認いただき、ご了承の上、「同意する」を選択してください。

[個人情報取扱方針](#)

☒ 同意する

次へ

戻る

入学料定額 合計 17,000円

(緊急連絡先等の画面は省略しています。)

7. 出願内容を確認し、「この内容で登録する」をクリック

【注意】「この内容で登録する」ボタンをクリックすると、その後ご自身での入力内容の変更はできません。必ず内容を確認の上「この内容で登録する」ボタンをクリックしてください。

(住所入力、高校名・学科等の入力の誤りが多くっておりますので、ご注意ください。)

マイページトップへ

1 入試・出願事項 2 出願する入試の情報 3 志願者情報 4 **出願内容確認** 5 出願申込完了 6 支払い

出願内容確認

申込内容をご確認ください。
決済種別は決定科目支払時にいずれかひとつを選択していただきます。

決済情報

入学検定料 合計	17,000 円				
	決済種別:	クレジットカード	払込手数料	900 円	合計金額 17,900 円
	決済種別:	セブイレブ	払込手数料	650 円	合計金額 17,650 円
	決済種別:	その他	払込手数料	650 円	合計金額 17,650 円

出願する入試の情報

前期日程 (南門高校・総合学科卒業生選抜含む)

志望学部・志望学科
法文学部 法経学科

志望単位
志望単位 法経学科

一般選抜前期日程・大学入学共通テストの利用教科・科目についての注意

地球科学科・知能情報デザイン学科・建築デザイン学科・生命科学科・農林生産学科・環境共生科学科	
上記以外	

【注意】「この内容で登録する」ボタンをクリックすると、その後ご自身での入力内容の変更はできません。必ず内容を確認の上「この内容で登録する」ボタンをクリックしてください。
(住所入力、高校名・学科等の入力の誤りが多くっておりますので、ご注意ください。)

この内容で登録する

戻る

この内容で出願申込をします。よろしいですか？

キャンセル

OK

8. 出願申込完了 受付番号が表示されるので、メモを取り控えておく

マイページトップへ

1 入試・出願事項 2 出願する入試の情報 3 志願者情報 4 出願内容確認 5 **出願申込完了** 6 支払い

出願申込完了

お申込みありがとうございます。
画面下のボタンを押し、次の手続きに進んでください。

受付番号

232334620257

手続き手順

お申込みは完了しましたが、お支払いがまだ完了していません。
お申込み後に確認メールが配信されますが、ご利用のメールアドレスによっては受信が遅くなる場合があります。

まだお支払いは完了していません。
下の「引き続き支払う」ボタンを押し、お支払い手続きに進んでください。

なお支払い完了後、登録されたメールアドレスに「支払完了通知」が届きますので、マイページトップから印刷票・その他出願書類 (PDF) をプリンターで印刷し、書類郵送を行ってください。

引き続き支払う

マイページトップへ

9. 支払方法を選択し，入学検定料を支払う

マイページトップ

1

2

3

4

5

6

入試・留意事項

出願する入試の情報

志願者情報

出願内容確認

出願申込完了

支払い

支払い選択

次の支払い期限までに、ご希望のお支払い方法より、お支払いください。
支払い期限までお支払いがなされないときは、お申込みは自動的に取り消されます。









支払い内容

お支払い期限	2023/01/19 23:59
--------	------------------

クレジットカードによるお支払い

入学検定料合計	入学検定料 17,000 円	払込手数料 900 円	合計金額 17,900 円
---------	----------------	-------------	---------------

次のボタンをクリックし、お支払い手続きにお進みください。



クレジットカード支払い手続きへ進む

上記ボタンをクリックすると、外部サイトの画面に遷移します。
外部サイトへ進んだ後はこのサイトへは戻れません。
戻る場合は画面を閉じていただき、再度ログインが必要となります。

セブンイレブンでお支払い

入学検定料合計	入学検定料 17,000 円	払込手数料 650 円	合計金額 17,650 円
---------	----------------	-------------	---------------

次のボタンをクリックし、お支払い手続きにお進みください。



セブンイレブン支払い手続きへ進む

上記ボタンをクリックすると、外部サイトの画面に遷移します。
 外部サイトへ進んだ後はこのサイトへは戻りません。
 戻る場合は画面を閉じていただき、再度ログインが必要となります。

その他のお支払い

入学検定料合計	入学検定料 17,000 円	払込手数料 650 円	合計金額 17,650 円
---------	----------------	-------------	---------------


次のボタンをクリックし、お支払い手続きにお進みください。



[**その他の支払い手続きへ進む** >](#)

上記ボタンをクリックすると、外部サイトの画面に遷移します。
 外部サイトへ進んだ後はこのサイトへは戻れません。
 戻る場合は画面を閉じていただき、再度ログインが必要となります。

10. 支払い完了後、マイページから「出願書類(PDF)の表示・印刷」をクリックし、出願書類を印刷 (宛名票はカラー印刷) する。出願書類提出用封筒宛名シートを封筒に貼り付けて、入学志願票及び調査書等出願に必要な書類を入れて送付する。(宛名シートが剥がれないよう、しっかり貼り付けてください。)



支払い完了

お支払いが完了しました。
あなたの受付番号は以下の通りですので、大切に保存してください。

受付番号

235725207061

手続き手順

出願期間内に必ず届くように書類を郵送してください。
インターネットの登録のみでは、出願は完了しませんので注意してください。
マイページトップから志願票・その他出願書類（PDF）をプリンターで印刷し提出してください。

マイページトップへ

マイページ

出願申込一覧

出願手続きを行う

出願申込済(支払い済)

支払日時:	2022/12/07 10:57
受付番号:	235725207061
入試の種類:	前期日程（専門高校・総合学科卒業生選抜含む）

出願書類（PDF）の表示・印刷

▼
申込内容を確認する

【入学志願票】

※この時点では受験番号欄は空欄となっていますが問題ありません。

令和6年度 島根大学入学志願票		235725207061 受験番号 (※志願者は記入しないでください) 591	
入試区分	前期日程(専門高校・総合学 科卒業生選抜含む)	志願学部	法文学部
		志願単位	法経学科
フリガナ	シマダイ テスト	生年月日	平成15年5月1日
志願者 氏 名	島大 てすと	性別	男
志願者 住 所	〒693-0001 島根県 出雲市〇〇町 2-12 〇〇〇マンショ ン101号室		
電話番号	自宅 0853-00-0000	携帯	090-0000-0000
フリガナ	シマダイ タロウ	緊急時 連絡先 住 所	〒 電話 080-0000-0000
緊急時 連絡先 氏 名	島大 太郎		
出願資格	出身学校所在地	出身学校名	高等学校等コード
	島根県	平田	32111H
	課程	学科	卒業・卒業見込年
	全日制	普通科	令和6年3月 高等学校卒業(修了)見込

<注意>

志願者、緊急時連絡先の氏名、住所、電話番号は、出願上の関係、合格通知送付の際に必要ですので、提出後変更があった場合はただちに申し出てください。

【補足事項】

個別学力試験選択教科・科目

国語	外国語

大学入学共通テスト受験教科・科目

科目	国語	地理歴史・公民	数学Ⅰ	数学Ⅱ	理科	外国語
	国語	世界史B 現代社会	数学Ⅰ・ 数学A	数学Ⅱ・ 数学B	物理基礎 化学基礎 物理	英語リーディ ング・リスニン グ

[前] 令和6共通テスト成績請求票
[国公立前期日程用]
貼付欄

※再発行を受けた場合には、必ず、その成績請求票を添付してください。

成績請求票
番号 000000-0000A-0

教育学部 学校教育課程Ⅱ類 保健体育科教育専攻 志願者

特性種目名	
選択種目試験	
選択種目試験	

教育学部 学校教育課程Ⅱ類 音楽科教育専攻 志願者

特性試験	
全員対象試験	



235725207061

【チェックリスト】（送付の必要はありませんが、出願前にチェックしてください。）

出願書類を送付する前に、次の事項について確認してください。

（このチェック表は送付する必要はありません。出願書類のチェックにご利用ください）

確認内容	確認欄
<input type="checkbox"/> 大学入学共通テストの受験教科・科目 志願する学部、学科、課程、専攻、受験コースが課している大学入学共通テストの教科・科目を受験していますか。 【注意】学部、学科、課程、専攻、受験コース及び受験生の履修状況により、大学入学共通テストの受験教科・科目が違います。 募集要項で十分に確認してください。	
<input type="checkbox"/> 入学志願票 <input type="checkbox"/> 「[前]令和6共通テスト成績請求票・国公立前期日程用」を貼っていますか。	
<input type="checkbox"/> 調査書 <input type="checkbox"/> 学校長により厳封されたものを同封していますか。（開封されたものは無効です。）	

以下、該当者のみ

<input type="checkbox"/> 伴奏用楽譜 （教育学部学校教育課程Ⅱ類音楽科教育専攻志願者で、特技試験「声楽」を選択した者）	
<input type="checkbox"/> 確約書 （医学部医学科の県内定着枠志願者）	

【入力内容の間違いに気づいた場合】

入学検定料を支払った後に入力内容の間違いに気づいた場合は、やり直しできません。

入試課までメールにてご連絡ください。

連絡の際は、インターネット出願TOPページにて「よくある質問はこちら」を確認し、必要事項を漏れなくお知らせください。

送付先E-Mail: epd-nnyushi@office.shimane-u.ac.jp

【出願書類提出用封筒宛名シート（カラー印刷）】

※ 宛名シートが剥がれないよう、しっかり貼り付けてください。

速

達

特定記録

〒690—8504

松江市西川津町1060

島根大学

教育・学生支援部
入試課 行

235725207061

入学願書在中

志願学部	法文学部	志願単位	法経学科	
差出人	住所	〒693-0001 島根県 出雲市〇〇町 2-12 〇〇〇 マンション101号室 電話番号 0853-00-0000	入試区分	前期日程（専門高校・総合学科卒業生選抜含む）
	氏名	島大 てすと		

前

個別学力試験選択教科・科目

国語

外国語

591



235725207061